

# MANUAL

## Prescrição Eletrônica

Fevereiro de 2024 N° 01



**CEARÁ**  
GOVERNO DO ESTADO  
SECRETARIA DA SAÚDE

## Governador do Estado do Ceará

Elmano de Freitas da Costa

## Secretária da Saúde do Ceará

Tânia Mara Silva Coelho

## Secretária Executiva da Atenção Primária e Políticas de Saúde

Maria Vaudelice Mota

## Secretário Executivo Administrativo Financeiro

Luiz Otávio Sobreira Rocha Filho

## Coordenadora de Políticas de Assistência Farmacêutica e Tecnologias em Saúde

Fernanda França Cabral

## Coordenadora de Logística de Recursos Biomédicos

Mariana Maia Evangelista

## Elaboração e revisão

Evanézia de Araújo Oliveira

Kariny Santos Câncio

Karla Deisy Moraes Borges

Micael Pereira Nobre

Ana Paula Dajtenko Lemos



**CEARÁ**  
GOVERNO DO ESTADO  
SECRETARIA DA SAÚDE

# APRESENTAÇÃO

A Secretaria da Saúde do Estado do Ceará (SESA/CE), através da Secretaria Executiva de Atenção Primária e Políticas de Saúde (SEAPS), por meio da Coordenadoria de Políticas de Assistência Farmacêutica e Tecnologias em Saúde (COPAF), vem por meio deste manual **esclarecer e sensibilizar os profissionais de saúde quanto ao uso Prescrição Eletrônica nos serviços de saúde.**

Ficha catalográfica elaborada por Maria Claudete Silva Barros CRB 3/1017

C387m

CEARÁ. Secretaria da Saúde do Estado. Secretaria Executiva de Atenção Primária e Políticas de Saúde. Coordenadoria de Políticas de Assistência Farmacêutica e Avaliação de Tecnologias em Saúde.

Manual: prescrição eletrônica [recurso eletrônico] / Secretaria da Saúde do Estado do Ceará; Secretaria Executiva de Atenção Primária e Políticas de Saúde; Coordenadoria de Políticas de Assistência Farmacêutica e Avaliação de Tecnologias em Saúde. – Fortaleza: Escola de Saúde Pública do Ceará, 2024.

34 p. il.

ISBN: 978-65-86649-44-4

1. Saúde pública 2. Serviços de saúde. 3. Prescrição eletrônica. I. Título.

CDD: 362.1

# SUMÁRIO

1. Fundamentação Legal	04
2. Introdução	05
3. Como Funciona?	06
4. Fluxos da Prescrição e da Validação Eletrônica	08
5. Passo a Passo para Prescrição	09
5.1. Emissão do Certificado Digital Gratuito pelo Conselho Federal de Medicina (VIDAAS)	10
5.2. Utilização de Certificado Digital Físico A3 (Pendrive ou Smartcard)	12
5.3. Emissão de Documentos Eletrônicos	12
6. Passo a Passo para Validação	18
7. Passo a Passo para Dispensação	26
8. Bibliografia	28

# 1. Fundamentação Legal

Considerando:

Medida Provisória Nº 2.200-2 de 24 de agosto de 2001, que institui a infra-estrutura de Chaves Públicas Brasileira - ICP-Brasil, que transforma o Instituto Nacional de Tecnologia da Informação em autarquia, e dá outras providências;

Nota Técnica ANVISA nº 31 de 2 de março de 2020, que informa sobre a possibilidade de utilização de assinatura digital em receituário de medicamento sujeito a controle especial, conforme a seguir (BRASIL, 2020a):

No que se refere a prescrições de medicamentos sujeitos a controle especial, essa possibilidade somente se aplica a Receitas de Controle Especial, utilizada para medicamentos que contenham substâncias da Lista C1 e C5 e dos adendos das Listas A1, A2 e B1 da Portaria SVS/MS nº 344/98, desde que também sejam atendidas todas as exigências previstas na legislação sanitária. Destarte, a assinatura digital também pode ser aplicável à prescrição de medicamentos antimicrobianos, seguindo preceitos da RDC nº 471/21.

Vale ressaltar que a Nota Técnica ANVISA nº 31 deixa claro que a prescrição eletrônica para medicamentos controlados se aplica somente aos prescritos com Receita de Controle Especial, não sendo permitida a assinatura eletrônica nas Notificações de Receita que dependem de impressão prévia em gráfica e controle de numerações perante a vigilância sanitária, portanto, os medicamentos das listas A1, A2, A3, B1, B2, C2 e C3 **NÃO** podem ser prescritos de forma eletrônica, mas somente por meio de notificações.

Lei Nº 14.063, de 23 de setembro de 2020, que dispõe sobre o uso de assinaturas eletrônicas em interações com entes públicos, em atos de pessoas jurídicas e em questões de saúde e sobre as licenças de softwares desenvolvidos por entes públicos; e altera a Lei nº 9.096, de 19 de setembro de 1995, a Lei nº 5.991, de 17 de dezembro de 1973, e a Medida Provisória nº 2.200-2, de 24 de agosto de 2001.

Resolução CFM Nº 2.299/2021 (Publicada no D.O.U. de 26 de outubro de 2021, Seção I, p. 106) que regulamenta, disciplina e normatiza a emissão de documentos médicos eletrônicos;

Resolução CFM Nº 2.309/2022 (Publicação do D.O.U. de 28 de março de 2022, Seção I, p. 233), que estabelece regimento para publicização e compartilhamento de dados de médicos inscritos à luz da Lei Geral da Proteção de Dados (LGPD), do interesse público e das atribuições legais conferidas ao Conselho Médico;

## 2. Introdução

A prescrição eletrônica é uma versão digital da prescrição médica tradicional e deve possuir todos os dados obrigatórios exigidos por legislação, já que, independentemente do formato (físico ou digital), os critérios preconizados para serem observados no receituário são os mesmos.

Devem constar dados como identificação do emitente (nome completo, número junto ao conselho de classe, endereço da instituição a qual pertence o prescritor e deve ser validado através de uma assinatura digital) e identificação do paciente, com nome completo e endereço. Além disso, devem constar a identificação do medicamento; concentração ou dosagem, forma farmacêutica, quantidade e posologia; e a data de emissão.

Outro aspecto de extrema importância de ser observado nas prescrições eletrônicas é que estas devem possuir todos os dados obrigatórios exigidos por legislação, já que independentemente do formato (físico ou digital), os critérios preconizados para serem observados no receituário são os mesmos.

A prescrição eletrônica apresenta algumas vantagens, como:

- Pode ser enviada de qualquer lugar, por meio de SMS ou e-mail, estando válida em todo território nacional.
- Impossibilidade de letra ilegível e de rasuras, podendo reduzir erros, além de registrar todas as solicitações que foram realizadas pelo profissional de saúde e oferecer mais segurança de dados aos profissionais.
- Banco de dados atualizado.
- Redução de custos com impressão.

Vale destacar que há diferença entre receita digitalizada e a prescrição eletrônica. As receitas digitalizadas são fotos ou imagens de receitas impressas ou de receitas elaboradas em meio eletrônico. Contêm os mesmos elementos da receita impressa, mas não possuem garantia de veracidade, absolutamente imprescindível a documentos na área da saúde.

Os documentos com assinaturas eletrônicas avançadas (nos limites regulamentados pelos órgãos competentes) e qualificadas, ao contrário, têm curso legal e presunção de legalidade, o que garante aos profissionais de saúde e ao paciente segurança. Recomenda-se, portanto, que os profissionais de saúde realizem a adesão à prescrição eletrônica, considerando tais benefícios.

No intuito de facilitar essa adesão, a Secretaria de Saúde do Estado do Ceará, elaborou o manual para **esclarecer e sensibilizar os profissionais de saúde quanto ao uso Prescrição Eletrônica nos serviços de saúde.**

O site “Prescrição Eletrônica” é um projeto, fruto de ações conjuntas do CFM - Conselho Federal de Medicina com o CFF - Conselho Federal de Farmácia e ITI - Instituto Nacional de Tecnologia da Informação, que viabilizam o trâmite de documentos digitais seguros, tais como prescrições e atestados médicos para fins laborais, de forma gratuita e para todo o território nacional.

O projeto visa auxiliar a relação remota entre médico, paciente e farmacêutico, com a possibilidade do paciente receber prescrições diretamente no celular, sem uma via em papel, e ter o documento conferido, via plataforma, pelo serviço de farmácia. O projeto conta, também, com um Validador de Documentos que valida a receita em meio digital (formato PDF) quanto a sua autoria, se assinada por um médico habilitado e se dispensada por um farmacêutico. Permite, ainda, verificar a integridade do documento assinado com certificado digital ICP-Brasil.

### 3. Como funciona?

O médico realiza o *download* dos modelos de receita, atestado ou relatório no site do CFM, que pode ser acessado no link <https://prescricaoeletronica.cfm.org.br/>. Estão disponíveis para a utilização os formulários de modelos abaixo:

- Receituário Simples
- Receituário de Controle Especial
- Receituário Antimicrobianos
- Relatório Médico
- Solicitação de Exames
- Atestado Médico

Realizada a consulta, o médico gera a prescrição na plataforma usando o seu computador ou celular, assina digitalmente utilizando um certificado ICP Brasil, por meio da ferramenta Adobe Acrobat Reader, e envia o documento para o paciente ou responsável por e-mail, SMS ou aplicativo de mensagens, por exemplo.

Na farmácia, o paciente transmite ou apresenta na tela do celular a prescrição para o farmacêutico, sem necessidade de documento em papel. O farmacêutico recebe e confere o arquivo da prescrição por meio do validador de documentos <https://validar.iti.gov.br/>.

Se válido, dispensa, preenche as informações necessárias, assina, registra e arquiva a dispensação, informando ao validador nacional. Se inválida, comunica a não validade ao paciente. A validação do arquivo da prescrição compreende a verificação da assinatura e integridade do documento, se o assinante é um prescritor habilitado, se ocorreu alteração da prescrição ou se a mesma já foi dispensada.

O validador garante a privacidade dos dados, sendo que nenhuma informação de conteúdo do documento validado é armazenada ou repassada a terceiros. As informações processadas se destinam à confirmação de quem assinou e sua habilitação junto aos Conselhos de Medicina e de Farmácia.

Destaca-se, ainda, que não é obrigatório o uso de nenhum sistema ou plataforma privada pelo prescritor médico, visto que é possível verificar a autenticidade do documento com assinatura eletrônica qualificada por meio do site público (<https://validar.iti.gov.br/>), conforme disposto.

Além disso, o farmacêutico não pode exigir do prescritor que suas receitas sejam emitidas em determinada plataforma, porém, estas devem ser emitidas nos moldes do preconizado pela Lei nº 14.063/2020 (quando se tratarem de receitas de medicamentos sujeitos a controle especial, pela Portaria nº SVS/MS nº 344/1998, ou de antimicrobianos, pela RDC nº 471/2021, devem possuir assinatura eletrônica qualificada). Por fim, é fundamental esclarecer que, conforme previsto no Código de Ética Farmacêutica – Anexo I da Resolução CFF nº 596 de 2014, é direito do farmacêutico decidir, desde que devidamente justificado, pelo aviamento ou não de qualquer prescrição recebida no estabelecimento farmacêutico.



# 4. Fluxos da prescrição eletrônica e da sua validação

## A DISPENSAÇÃO ELETRÔNICA DE MEDICAMENTOS PASSO A PASSO



Atenção! O CFF alerta que é direito do paciente o livre acesso à receita digital em PDF, de forma que a dispensação possa ser realizada por meio do site validador, tecnologia oficial e acessível a todos os profissionais da saúde, gratuitamente.

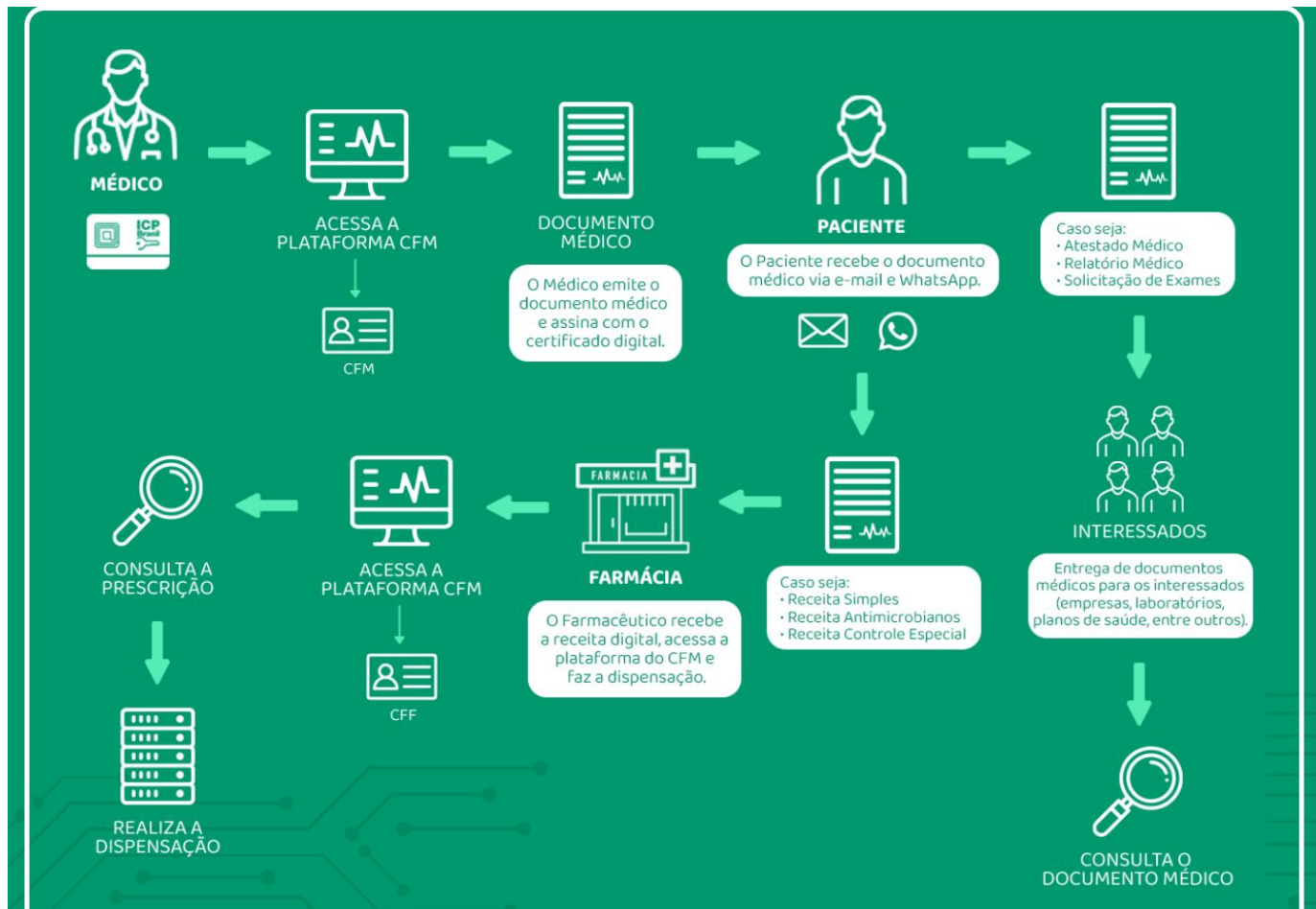


### PARA MEDICAMENTOS CONTROLADOS É NECESSÁRIO:



Fonte: BRASIL,2020b

## 5. Passo a passo para prescrição



### Link de Acesso ao Tutorial

<https://prescricaoeletronica.cfm.org.br/#tutoriais>

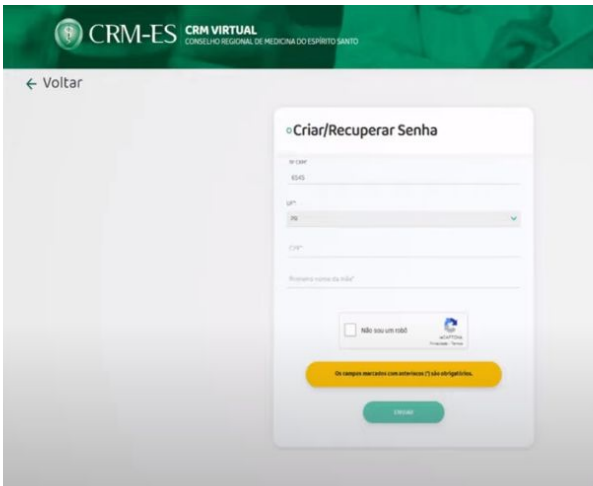
# 5.1 Emissão do Certificado Digital Gratuito pelo Conselho Federal de Medicina (VIDAAS)



Acesso ao site [certificadodigital.cfm.org.br](http://certificadodigital.cfm.org.br)



O médico regularmente inscrito deverá acessar o link CRM virtual.



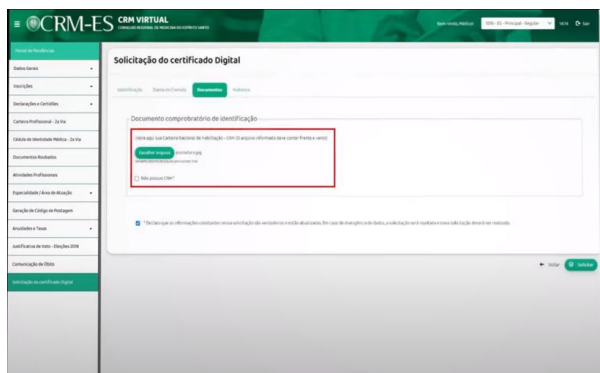
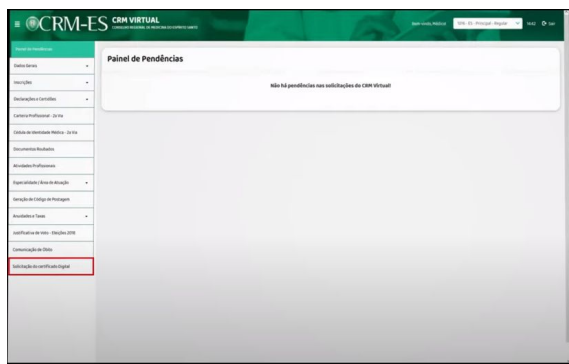
Inserir CPF e primeiro nome de sua mãe.



Sistema enviará uma senha para o e-mail cadastrado.

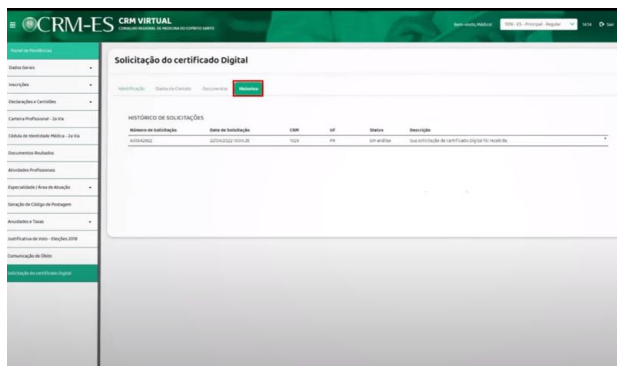


Primeiro acesso, informe o número do CRM e UF e confirme.



Dentro do sistema, selecione a opção **certificado digital** e confira seus dados.

Anexe a foto de um documento, preferencialmente, a CNH.



Após a conclusão da solicitação, acompanhe a tramitação. Assim que for aprovado pelo CRM, o passo-a-passo será enviado por e-mail.

Obtenção do certificado digital armazenado em Nuvem



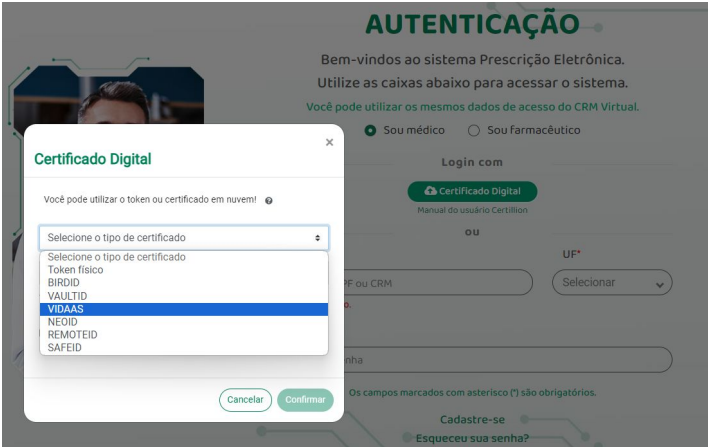
## 5.2 Utilização de Certificado Digital Físico A3 (Pendrive ou Smartcard)

A plataforma é integrada com o serviço de assinaturas Certillion. O Certillion é um serviço completo de geração e verificação de assinaturas digitais, compatíveis com as normas nacionais e internacionais de certificação digital. A solução funciona como um autenticador, que pode ser chamado por uma aplicação de assinaturas digitais para assinar documentos que exigem Certificados Digitais.

## 5.3 Emissão de Documentos Eletrônicos



Acesso ao site  
<https://presricao.cfm.org.br/login>



Selecionar o tipo de certificado. O VIDAAS é o disponibilizado pelo CFM, de forma gratuita.



O sistema será validado pelo aplicativo.



**Na plataforma do CFM você pode emitir de forma prática e rápida os seguintes documentos médicos:**

- Atestado Médico
- Relatório Médico
- Receita Simples
- Receita Antimicrobianos
- Receita Controle Especial
- Solicitação de Exames

**Quais dados são obrigatórios para a emissão de documentos Médicos?**

**Para emissão de um documento médico, é necessário que o paciente e o local de atendimento estejam cadastrados na plataforma.**

Para cadastrar um PACIENTE algumas informações são obrigatórias:

- Nome completo
- Data de nascimento
- Sexo

Para cadastrar um LOCAL DE ATENDIMENTO algumas informações são obrigatórias:

- Nome do local de atendimento
- Logradouro
- UF e cidade

Outras informações também podem ser cadastradas, como:

- CPF
- E-mail
- Telefones
- Endereço

**Posso criar modelos para os meus documentos médicos?**

Para facilitar e dar agilidade no atendimento do Médico é possível criar modelos de todos os documentos médicos (Atestado Médico, Relatório Médico, Receita Simples, Receita Antimicrobianos, Receita Controle Especial e Solicitação de Exames).

Para criar um novo modelo de documento médico é necessário um nome para o modelo médico, o tipo de documento médico (Atestado Médico, Relatório Médico, Receita Simples, Receita Antimicrobianos, Receita Controle Especial e Solicitação de Exames) e uma breve descrição.

**Novo Modelo**

Nome do Modelo \*

Digite o nome do modelo

Tipo do documento médico \*

Selecionar

▼

Descrição \*

Descrição do modelo

**\* Campos obrigatórios**

Após o preenchimento dessas informações, de acordo com o tipo do documento, você cria o seu modelo médico

### Atestado Médico

Nome do modelo ★

Modelo de atestado

### Descrição do modelo \*

Modelo do meu atestado médico

Descrição Atestado Médico \*


↩


↪


**B**


*I*


U



















































































Descrição do atestado médico

35 de 4000 caracteres

\* Campos obrigatórios

Cancelar Cadastrar

Ao criar o seu documento médico, você pode selecionar o modelo **médico** cadastrado ou, até mesmo, após preencher as informações, criar um novo modelo.

Atestado Médico

Salvar como Modelo

Modelo de atestado ▾

Dados do paciente

CPF ou Nome Completo do Paciente \*

Nome completo do Paciente

Descrição do Atestado: \*

< >

B I U

▾

▾

▾

Descrição do atestado médico

35 de 4000 caracteres.

Local de Atendimento

Nome do Local de Atendimento: \*

Informe o Local de atendimento

+ Novo Local de Atendimento



## Consigo ver o histórico dos documentos médicos?

No menu esquerdo da Plataforma de Prescrições, há a opção de “Minhas Prescrições”

Nessa opção, você visualiza todos os documentos que foram criados para os seus pacientes.

Você pode buscar seu documento médico por data de criação, por CPF ou pelo nome do paciente, pelo seu local de atendimento, pela situação do documento (assinado ou não assinado) e pelo tipo do documento (Atestado Médico, Relatório Médico, Receita Simples, Receita Antimicrobianos, Receita Controle Especial e Solicitação de Exames).

Prescrições

Consulte os documentos médicos (prescrições, atestados, relatórios médicos e solicitações de exames).

TodosAtestadosReceita SimplesAntimicrobianosControle EspecialSolicitação de ExamesRelatório MédicoLaudo MédicoParecer Técnico

Nova Solicitação de Exames

1 - 6 de 6 resultados encontrados.

Data

Data Início

a

Data Fim

Filtrar

CPF ou Nome Paciente

Filtrar

Local Atendimento

Filtrar

Situação

Filtrar

Ações

28/10/2021		Assinado	<div></div>
27/10/2021		Assinado	<div></div>
27/10/2021		Não Assinado	<div></div>
21/10/2021		Assinado	<div></div>
13/10/2021		Assinado	<div></div>
16/09/2021		Assinado	<div></div>

Visualizar 10

1

## O que é necessário para assinar um documento médico?

A emissão de documentos médicos deverá ser feita mediante o uso de assinatura digital, gerada por meio do certificado VIDAAS ou autenticada através do Certillion.

17

### Como identifico se o documento médico está assinado?

Os documentos médicos assinados digitalmente apresentam, no rodapé do arquivo gerado em PDF, um QRCode e a assinatura do médico, conforme a imagem abaixo:



#### Receituário Simples

Receituário Simples assinado digitalmente por Dr.(a) [redacted]  
em 21/10/2021 10:36, conforme MP nº 2.200-2/2001.

A assinatura digital deste documento poderá ser verificada em <https://assinaturadigital.iti.gov.br>

Farmacêutico, realize a dispensação em <https://prescricao.cfm.org.br/consultar-documentos>

Acesse o documento digital em: <http://prescricao-hom.cfm.org.br/api/consulta-documento?sw=CFMAeHk7cG>



Código: CFMAeHk7cG

### Quais as formas de envio dos documentos médicos?

Os documentos médicos podem ser enviados por e-mail, SMS ou WhatsApp.

Data	CPF ou Nome Paciente	Local Atendimento	Situação	Tipo	Ações
<input type="text" value="Data Início"/>	<input type="text" value="Data Fim"/>	<input type="text" value="Filtrar"/>	<input type="text" value="Filtrar"/>	<input type="text" value="Filtrar"/>	
29/10/2021	[redacted]		Assinado	Laudo Médico	

Após a assinatura do documento, irá abrir uma janela com a possibilidade para enviar ou compartilhar o documento médico para o paciente.

**Gostaria de enviar ou compartilhar o seu relatório médico?**

Deseja enviar para [redacted], o documento médico agora?

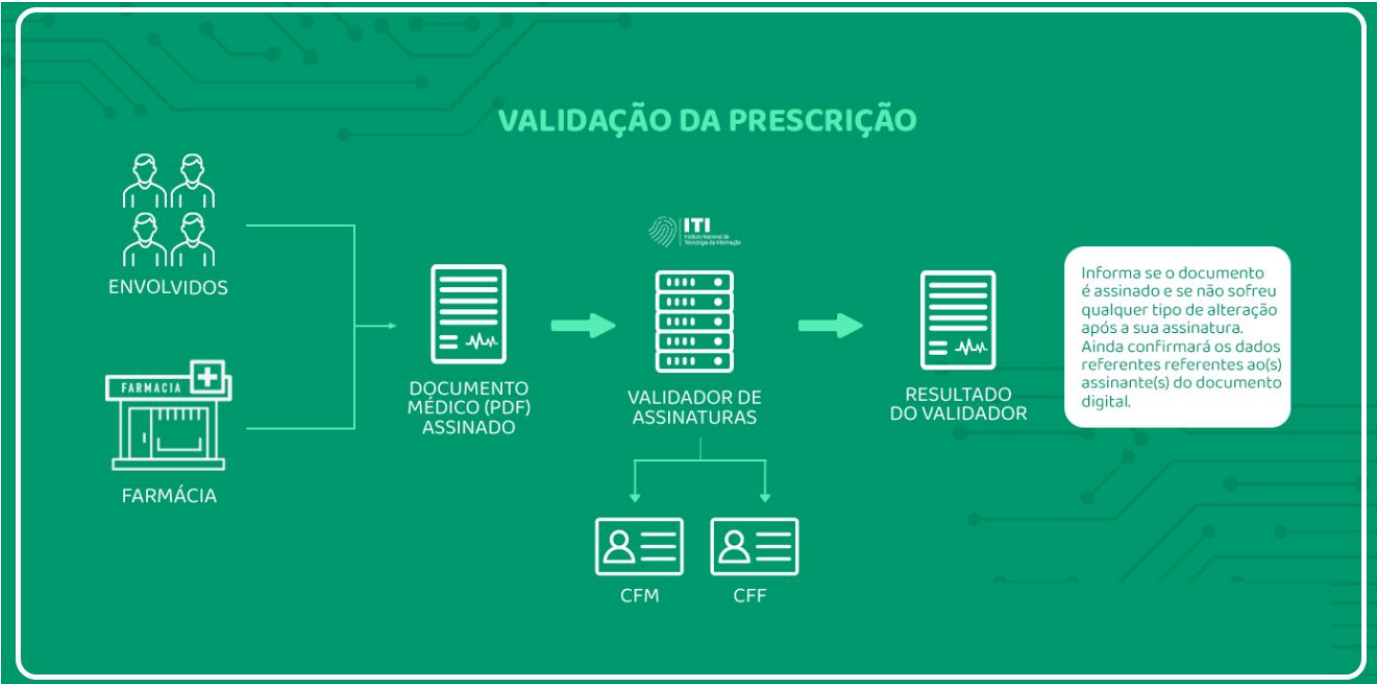
Whatsapp

E-mail

Copiar link do documento

Enviar depois

# 6. Passo a passo para validação



## Link de Acesso ao Tutorial

<https://prescricaoeletronica.cfm.org.br/#tutoriais>

# 6. Passo a passo para validação



Clique em “Sou Farmacêutico” e efetue seu login:



Caso não possua cadastro, clique em **Cadastre-se**

# PRESCRIÇÃO ELETRÔNICA

COM A PLATAFORMA DO CFM, FICOU MAIS FÁCIL O MÉDICO PRESCREVER. Uma solução simples, segura e 100% gratuita para conectar médicos, pacientes e Farmacêuticos.

## PREENCHENDO OS DADOS

Preencha o formulário abaixo para ter acesso ao sistema Prescrição Eletrônica.

☒ Sou Farmacêutico

CRF\*

UF\*

CPF\*

Telefone

Nome Completo\*

E-mail\*

Utilizar o e-mail cadastrado no Conselho Regional de Farmácia.

Os campos marcados com asterisco (\*) são obrigatórios.

Efetuar login

☐ Não sou um robô

Cancelar

Continuar

**Será necessário preencher os seguintes campos:**

- CRF e a Unidade Federativa, CPF, telefone, nome completo e e-mail do farmacêutico

**Clique em “não sou um robô” e em continuar e a senha será enviada para o email fornecido**

**\* os campos com asterisco são obrigatórios**

**PRESCRIÇÃO ELETRÔNICA**

Consultar Documentos Médicos

CFM - Conselho Federal de Medicina

Farmacêutico(a)

Bem vindo.

Portal de consulta de documentos médicos do CFM.

Seção de Assinaturas

☐ Ativar assinatura digital

**Dispensação**

Acesso restrito a farmacêuticos

Início

Dispensação

Validador ITI

Perguntas Frequentes

Alterar Senha

Sair

## 7. Passo a passo para dispensação

Caso o farmacêutico possua assinatura digital, deve clicar em “Ativar assinatura digital”

O profissional que queira adquirir seu certificado individualmente pode escolher uma das Autoridades Certificadoras (AC) credenciadas à ICP-Brasil, como, por exemplo, o Serviço Federal de Processamento de Dados (Serpro), a Caixa Econômica Federal ou a Receita Federal.

Outras Autoridades Certificadoras disponíveis em:

<https://www.gov.br/iti/pt-br/assuntos/icp-brasil/autoridades-certificadoras>

As políticas de comercialização são próprias de cada empresa.

Você pode, ainda, utilizar o serviço do [Ministério da Gestão e da Inovação em Serviços Públicos](#) que permite assinar digitalmente, de forma gratuita, por meio do gov.br

Para utilizar o serviço da assinatura digital, o solicitante precisa ter uma conta gov.br validada por uma das opções abaixo:

- Reconhecimento facial realizado pelo aplicativo [gov.br](#)
- Bancos credenciados
- Certificado digital

[Verifique aqui](#) se sua conta [gov.br](#) possui a validação necessária para utilizar a assinatura digital

### **Etapas para realização do serviço:**

Para mais informações, acesse o [tutorial de etapas](#) na página temática da Assinatura Eletrônica.

Caso você não tenha uma conta gov.br, acesse o portal [gov.br](#) e crie uma conta “prata” ou “ouro” ([saiba mais](#)).



PRESCRIÇÃO ELETRÔNICA

Consultar Documentos Médicos

CFM - Conselho Federal de Medicina

Farmacêutico(a)

Início

Dispensação

Validador ITI

Perguntas Frequentes

Alterar Senha

Sair

Consultar Documentos Médicos

Consulte documentos médicos através do Código de Validação

Código de Validação\*

CFM000000

Consultar

Onde encontrar?

Próximo ao QR code em seu documento médico

Código:CFM13+5F1E

No caso de prescrições realizadas no “Prescrição Eletrônica” do CFM, o código de validação pode ser localizado abaixo do QR Code (código com 10 caracteres) da prescrição eletrônica. Após colocar o código de validação no campo de pesquisa, será possível visualizar as informações do documento médico e até mesmo realizar o download da Receita.

Antimicrobiano

Assinado Digitalmente

ICP Brasil

Documento Validado com sucesso.

Tipo

Antimicrobiano

Data da Prescrição

13/01/2024

Data Validade

23/01/2024

Código de Validação

Dados do Médico

Nome

CRM

Especialidade

CIRURGIA GERAL - R

CIRURGIA GERAL -

Local de atendimento

Endereço

Rua José Moacir Bezerra - Sapiranga-Coité - Fortaleza - CE

Dados do Paciente

Nome

Sexo

Feminino

Idade

68

Prescrição

Colagenase 0,6U + Cloranfenicol 0,01g

Não Dispensado

02 TB

Aplicar nas lesões, sempre que trocar o curativo.

Aparecerá a tela com os dados do médico, local de atendimento, dados do paciente, o medicamento prescrito; com a informação se ele já foi dispensado ou não; tipo de receita, data e vencimento da prescrição, código de validação e a informação se a prescrição foi assinada e validada com sucesso (chave ICP Brasil).

Realizada essa etapa, o farmacêutico tem a garantia de que a prescrição foi assinada digitalmente pelo prescritor e que o documento foi validado com sucesso. 23

### Prescrição

A dispensação é realizada por medicamento, independentemente da quantidade de embalagens que foram prescritas. Importante que o farmacêutico informe a quantidade dispensada no campo observações.

1ª Via Farmácia  
2ª Via Paciente

Data de Validade: 23/01/2024

**ICP**  
Brasil

### Receituário de Antimicrobianos

Receituário de Antimicrobianos assinado digitalmente por VITOR SARMENTO MESQUITA em 13/01/2024 12:33, conforme MP nº 2.200-2/2001 e Resolução CFM nº 2.299/2021.

A assinatura digital deste documento poderá ser verificada em <https://validar.it.gov.br/>

Farmacêutico, realize a dispensação em: <https://presricao.cfm.org.br/api/documento>

Acesse o documento em: <https://prescricao.cfm.org.br/api/documento?format=application/bdf>





Ao clicar em “Fazer a Dispensação”, aparecerá a tela abaixo:

Dispensação de Receituário

Preencha os campos para realizar a dispensação dos medicamentos

Dados Farmacêuticos

Farmacêutico(a): E

CRF:

CNPJ\*: 00.000.000/0000-00

Razão Social\*:

Nome Fantasia\*:

Colagenase 0,6U + Cloranfenicol 0,01g .

02 TB,

Aplicar nas lesões, sempre que trocar o curativo.

Observações:

Intercambialidade

Nome do medicamento Substituído:

Nome do Medicamento

Cancelar

Dispensar

Preencha os dados solicitados (CNPJ da farmácia de dispensação, razão social e nome fantasia, observações; caso ache necessário; e nome do medicamento substituto; caso haja intercambialidade). Depois clique no botão **dispensar**.

Consultar Documentos Médicos

CFM - Conselho Federal de Medicina

Dispensação de

Preencha os campos para realizar a dispensação

Dados Farmacêuticos

CNPJ\*:

Razão Social\*:

Nome Fantasia\*:

Colagenase 0,6U + Cloranfenicol 0,01g .

02 TB,

Aplicar nas lesões, sempre que trocar o curativo.

Observações:

Intercambialidade

Nome do medicamento Substituído:

Nome do Medicamento

Cancelar

Dispensar

Dispensação realizada com sucesso

Caro farmacêutico, como deseja assinar sua dispensação?

OU

Sem certificado digital

Com certificado digital

Em seguida, aparecerá que a dispensação foi “Realizada com Sucesso”. O farmacêutico poderá optar por assinar a dispensação sem certificado digital ou com certificado digital.

Caso opte-se pela assinatura sem certificado digital, a prescrição será dispensada, mas não conterá os dados do farmacêutico que a dispensou.

Caso opte-se pela assinatura com certificado digital, aparecerá a tela abaixo:

Dispensação de Receituário

Preencha os campos para realizar a dispensação dos medicamentos

Dados Farmacêuticos

CNPJ\*:  
Razão Social\*:  
Nome Fantasia\*:

Colagenase 0,6U + Cloranfenicol 0,01g .  
02 TB,  
Aplicar nas lesões, sempre que trocar o curativo.  
Observações:  
Intercambialidade  
Nome do medicamento Substituído:  
Nome do Medicamento

CancelarDispensar

ASSINATURA DIGITAL

Selecione o tipo de assinatura


Ao confirmar, você autoriza a aplicação a realizar assinatura com o seu certificado e ajustar o tempo de interação com o sistema.

Atenção: Caso seu certificado digital seja A3 (smartcard/token), deve-se instalar o 'Assinador-Certillion'. Caso seu certificado digital seja em NUVEM não há necessidade desta instalação.  
Acesse o link para realizar download:  
<https://download.certillion.com>.  
Download do manual do usuário Certillion: [Clique Aqui](#).

CancelarConfirmar

Farmacêutico(a):  
CRF:

Selecione o tipo de assinatura e clique em **confirmar**

Se houver necessidade, o farmacêutico que fez a dispensação desse medicamento pode cancelar a dispensação. Clique no  que aparece na tela abaixo:

Prescrição

Itens Dispensados

Colagenase 0,6U + Cloranfenicol 0,01g | Dispensado  
02 TB  
Aplicar nas lesões, sempre que trocar o curativo.

Cancelar a dispensação

Para confirmar o cancelamento da dispensação, é necessário que seja informada a justificativa do cancelamento. Aparecerá a janela abaixo para que seja inserida:

Confirmar Cancelamento

Para confirmar o cancelamento da dispensação, informe a justificativa e confirme.

CancelarConfirmar

## 7. Validação de Prescrição Eletrônica de Outras Plataformas

Caso a prescrição eletrônica seja oriunda de outras plataformas, como, por exemplo, Memed, Meu Receituário Digital, Nexodata, Receita Amigo, Dr. Prescreve, dentre outros:

Acesse o site do “Prescrição Eletrônica” do CFM e clique em **validador ITI**.

Você será direcionado para o portal [gov.br/InstitutoNacionaldeTecnologiadaInformação](http://gov.br/InstitutoNacionaldeTecnologiadaInformação) - serviço de validação de assinaturas eletrônicas

Clicar em: “ler o QR Code” OU “escolher o arquivo PDF” salvo no computador OU “colar/digitar a URL” no navegador. Posteriormente, clique em “Concordo com os termos e política de privacidade” e em **“validar”**.

A próxima tela informará se o documento possui assinatura válida ou não e trará as informações gerais do arquivo.

gov.br

Instituto Nacional de Tecnologia da Informação

Órgãos do Governo


Acesso à informação

Legislação

Acessibilidade

VALIDAR

Serviço de validação de assinaturas eletrônicas



Simple

Comple

✓ Documento com assinaturas válidas

Informações gerais do arquivo:

Nome do arquivo: [REDACTED]

Hash: [REDACTED]

Data da validação: 18/01/2024 10:15:18 BRT

✓ Informações da Assinatura:

Assinado por: [REDACTED]

Conselho Federal de Medicina

Registro profissional: [REDACTED]

UF: CE

CPF: \*\*\*609.103-\*\*-

Nº de série de certificado emitente: [REDACTED]

Data da assinatura: 17/05/2022 20:13:23 BRT

Foram encontrados certificados expirados. Verifique o relatório de conformidade

ASSINATURA ELETRÔNICA QUALIFICADA

ICP Brasil

Conforme MP 2.200-2/01 e Lei 14.063/20

ATENÇÃO:

O conteúdo do documento é de inteira responsabilidade do(s) signatário(s). o ITI não se responsabiliza por qualquer uso que seja feito a partir da validação das assinaturas eletrônicas

Ver Relatório de Conformidade

Ressalta-se que é importante verificar se o documento atende aos dispositivos legais para a dispensação. No caso de dispensação de medicamentos sujeitos a controle especial ou antimicrobianos, devem ser adotados os seguintes procedimentos:

- Registrar eletronicamente o ato da dispensação. Dessa forma, a receita não poderá ser dispensada novamente em outra farmácia;
- Imprimir uma cópia da receita digital e anotar, no verso, o medicamento e a concentração, a quantidade dispensada, o lote e o prazo de validade, a exemplo do que já é feito com a receita convencional;
- Arquivar tanto a receita digital quanto a sua cópia impressa durante o mesmo prazo exigido para as prescrições convencionais;
- Efetuar o lançamento dos dados da receita no Sistema Nacional de Gerenciamento de Produtos Controlados (SNGPC).

Esta Coordenação encontra-se à disposição para informações adicionais por meio do seguinte endereço eletrônico [copaf.sesa@gmail.com](mailto:copaf.sesa@gmail.com).

Ressaltamos que este manual poderá ser revisado a qualquer tempo, desde que a Coordenadoria de Política de Assistência Farmacêutica e Tecnologia em Saúde (COPAF)/SESA/CE julgue necessário.

## 7. Bibliografia

CARDINAL, LEANDRO DOS SANTOS MACIEL; FERNANDES, Carla Simone. Intervenção farmacêutica no processo da validação da prescrição médica. **Revista Brasileira de Farmácia Hospitalar e Serviços de Saúde**, v. 5, n. 2, 2014.

ASSIS, Layne Clara Costa. A REGULAMENTAÇÃO DA TELEMEDICINA NO BRASIL PELA RESOLUÇÃO 1.643/2002 DO CFM NO CONTEXTO DA PANDEMIA POR CORONAVÍRUS NO ANO DE 2020. **Revista Jurídica da Universidade Estadual de Feira de Santana (UEFS)**, n. 3, 2021.

FRAZÃO, Ana; SANTOS, Luiza Mendonça da Silva Belo. Plataformas digitais e o negócio de dados: necessário diálogo entre o direito da concorrência e a regulação dos dados. **Direito Público**, v. 17, n. 93, 2020.

GIRARDELLO, Danieli Cristina. BENEFÍCIOS DA UTILIZAÇÃO DA RECEITA DIGITAL: Benefícios da Utilização da Receita Digital. **ANAIIS DE INICIAÇÃO CIENTÍFICA**, v. 20, n. 20, 2023.

VALE, Chiarelli Bezerra Albuquerque de Araújo et al. Identidade eletrônica e autenticação de médicos no Brasil. 2021.

FEITOSA, Raquel de Aguiar Melo. **A publicidade digital de medicamentos sob prescrição médica: disciplina legal no Brasil**. 2022. Tese de Doutorado.